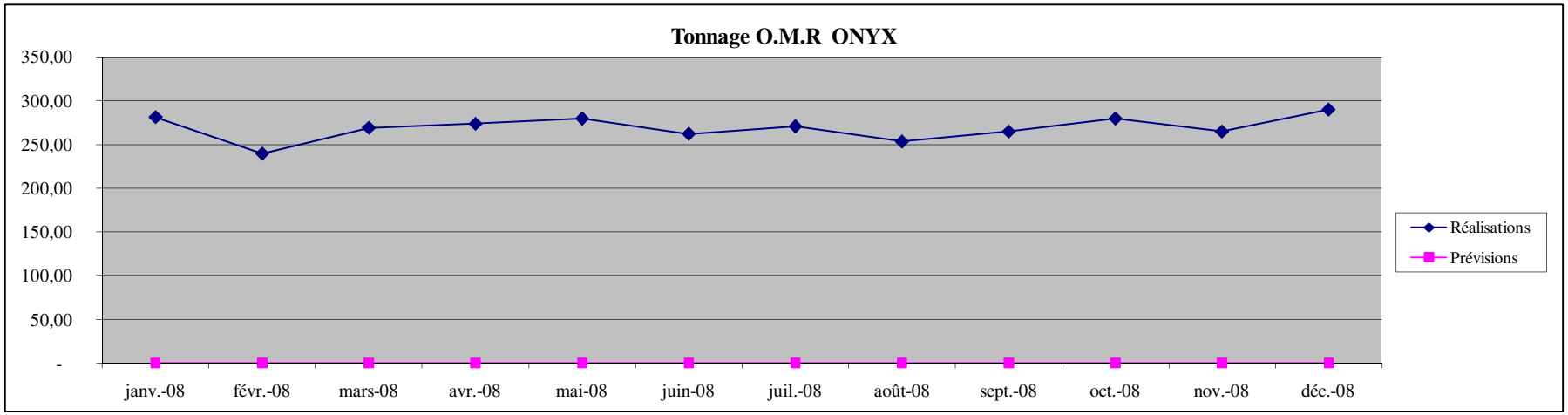
Tonnage O.M.R ONYX
350,00
300,00
250,00
200,00
150,00
100,00
50,00
-
janv.-08
févr.-08
mars-08
avr.-08
mai-08
juin-08
juil.-08
août-08
sept.-08
oct.-08
nov.-08
déc.-08
Réalisations
Prévisions

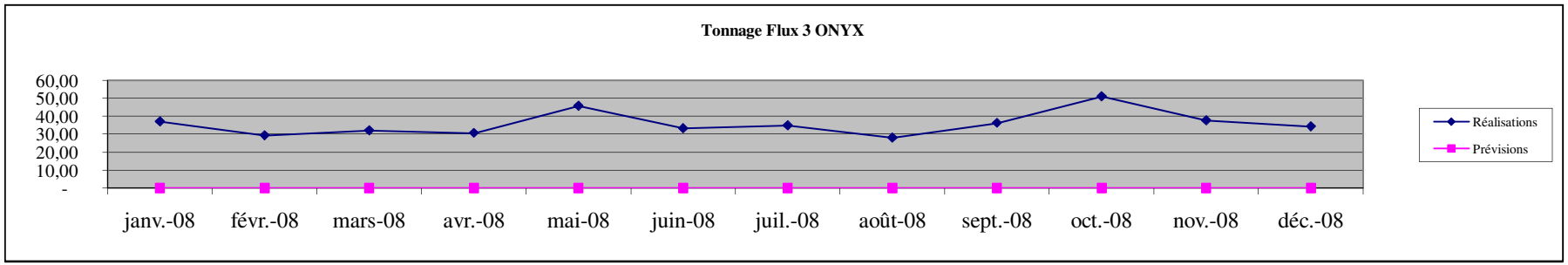
Tonnage Flux 3 ONYX
60,00
50,00
40,00
30,00
20,00
10,00
-
janv.-08
févr.-08
mars-08
avr.-08
mai-08
juin-08
juil.-08
août-08
sept.-08
oct.-08
nov.-08
déc.-08
Réalisations
Prévisions

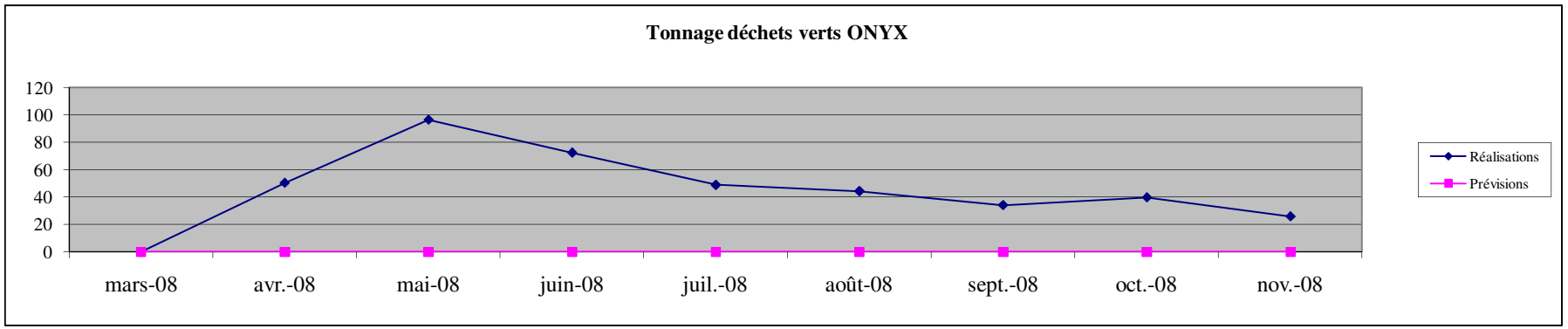
Tonnage déchets verts ONYX
120
100
80
60
40
20
0
mars-08
avr.-08
mai-08
juin-08
juil.-08
août-08
sept.-08
oct.-08
nov.-08
Réalisations
Prévisions

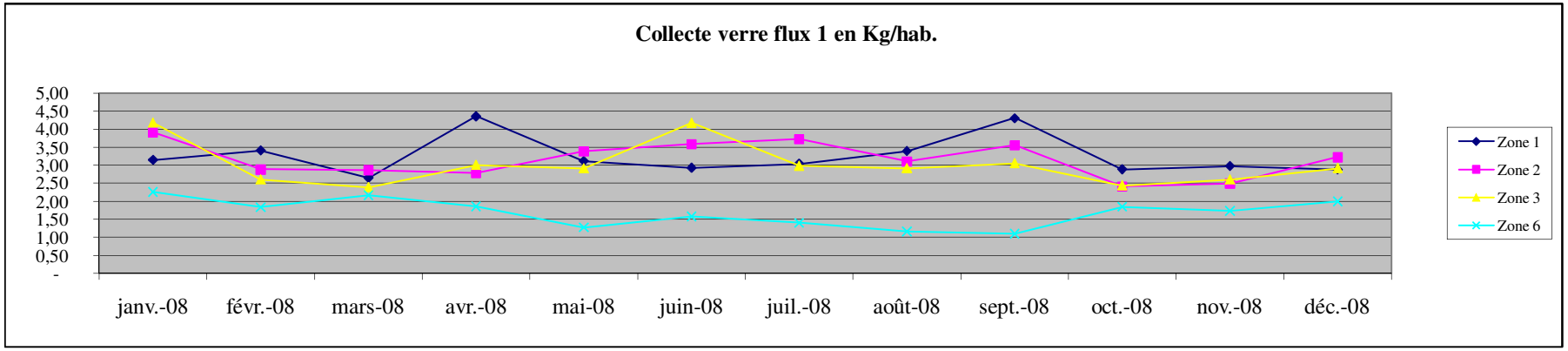
Collecte verre flux 1 en Kg/hab.
5,00
4,50
4,00
3,50
3,00
2,50
2,00
1,50
1,00
0,50
-
janv.-08
févr.-08
mars-08
avr.-08
mai-08
juin-08
juil.-08
août-08
sept.-08
oct.-08
nov.-08
déc.-08
Zone 1
Zone 2
Zone 3
Zone 6

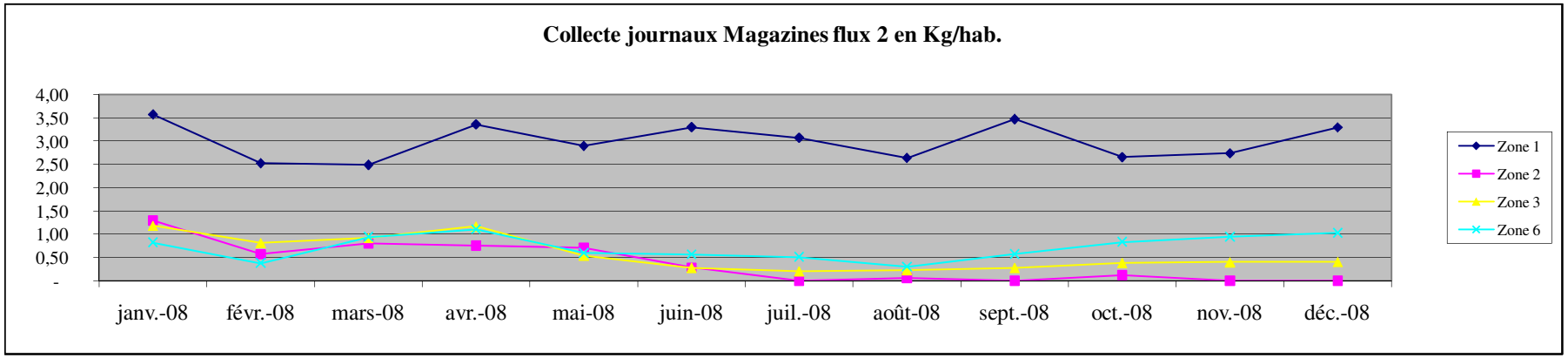
Collecte journaux Magazines flux 2 en Kg/hab.
4,00
3,50
3,00
2,50
2,00
1,50
1,00
0,50
-
janv.-08
févr.-08
mars-08
avr.-08
mai-08
juin-08
juil.-08
août-08
sept.-08
oct.-08
nov.-08
déc.-08
Zone 1
Zone 2
Zone 3
Zone 6

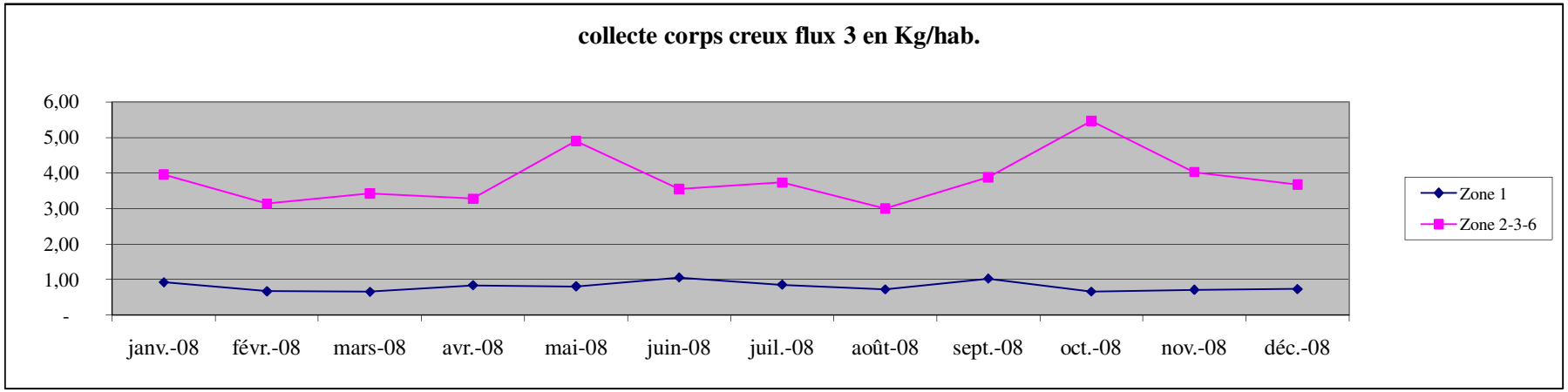
collecte corps creux flux 3 en Kg/hab.
6,00
5,00
4,00
3,00
2,00
1,00
-
janv.-08
févr.-08
mars-08
avr.-08
mai-08
juin-08
juil.-08
août-08
sept.-08
oct.-08
nov.-08
déc.-08
Zone 1
Zone 2-3-6

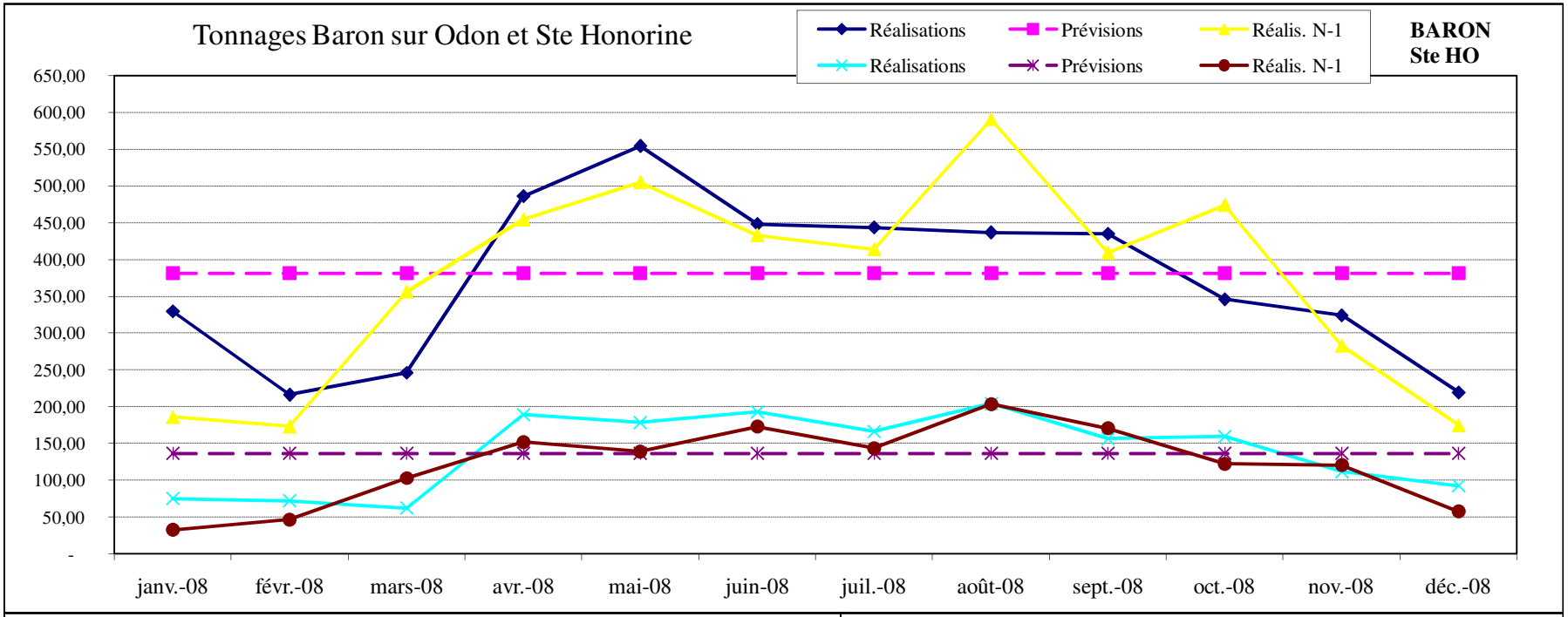
Tonnages Baron sur Odon et Ste Honorine
Réalisations
Prévisions
Réalis. N-1
Réalisations
Prévisions
Réalis. N-1
BARON
Ste HO
650,00
600,00
550,00
500,00
450,00
400,00
350,00
300,00
250,00
200,00
150,00
100,00
50,00
-
janv.-08
févr.-08
mars-08
avr.-08
mai-08
juin-08
juil.-08
août-08
sept.-08
oct.-08
nov.-08
déc.-08

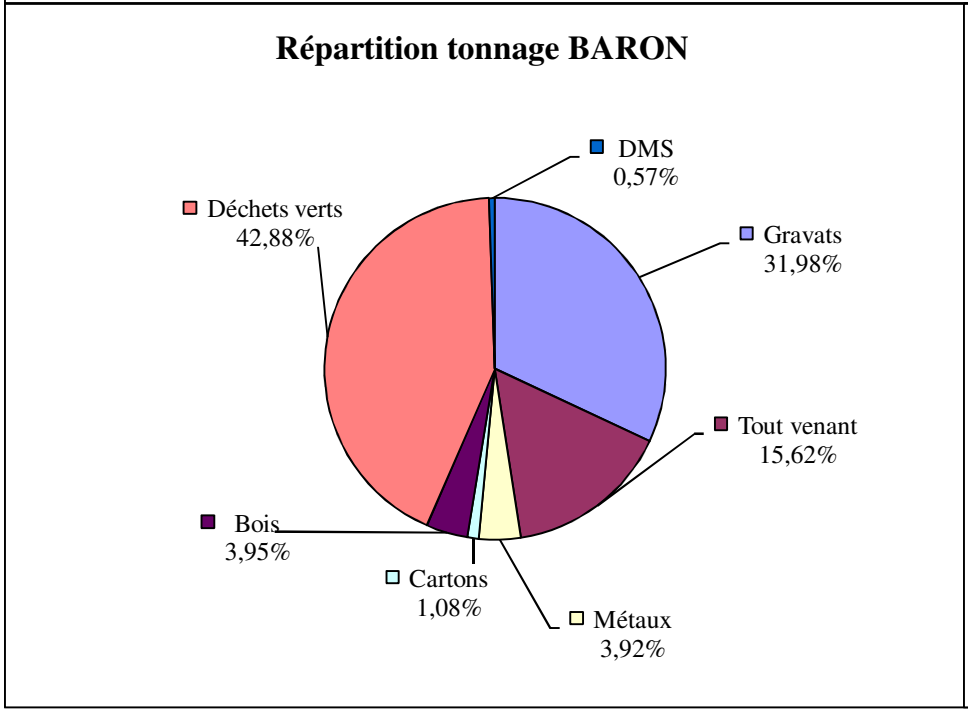
Répartition tonnage BARON
DMS
0,57%
Gravats
31,98%
Tout venant
15,62%
Métaux
3,92%
Cartons
1,08%
Bois
3,95%
Déchets verts
42,88%

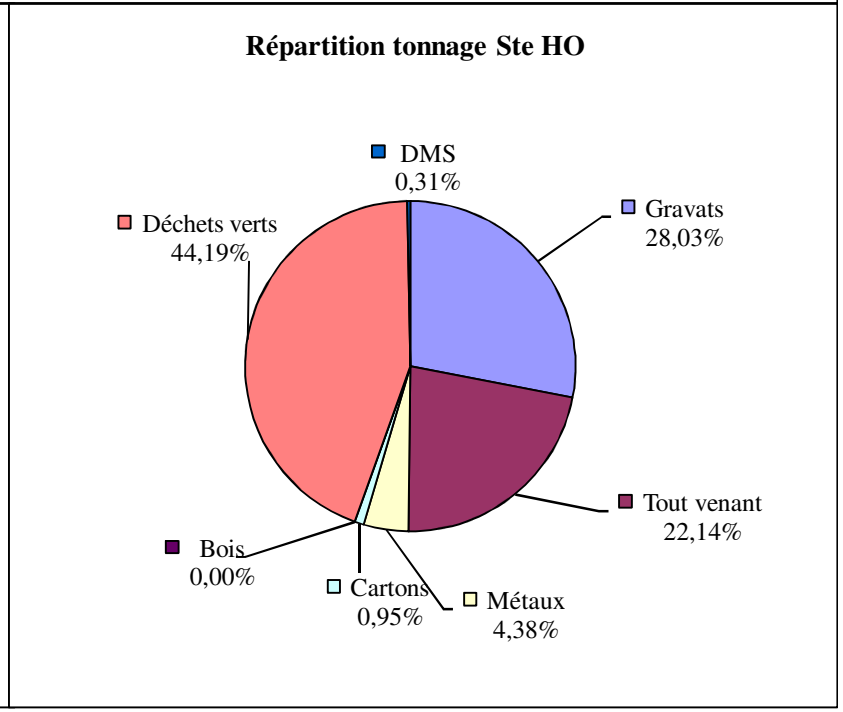
Répartition tonnage Ste HO
DMS
0,31%
Gravats
28,03%
Tout venant
22,14%
Métaux
4,38%
Cartons
0,95%
Bois
0,00%
Déchets verts
44,19%

Pour un total de : 4 482,85 tonnes à :

Pour un total de : 1 656,95 tonnes à :